

**Качество образовательных результатов
в 2018-2019 учебном году**

Таблица1

класс	всего учащихся		движение		«4» и «5»	н/у (кол- во)	качество знаний (%)	уровень обучености (%)	СОУ
	начало года	конец года	убыли	прибыли	кол- во				
1а	19	19	0	0	0				
1б	25	25	0	0	0				
1в	26	26	0	0	0				
2а	30	30	0	0	19	0	63	100	83,2
2б	29	28	1	0	23	0	82	100	88,5
3а	26	26	0	0	22	0	85	100	85,4
3б	27	27	0	0	22	0	81	100	85,2
3в	18	19	0	1	14	0	74	100	77,9
4а	28	27	1	0	18	0	67	100	81,3
4б	28	29	1	2	16	0	55	100	79,2
4в	27	27	0	0	15	0	56	100	82,1
НОО	283	283	3	3	149	0	70	100	82,9
5 а	24	25		1	13		52	100	77,9
5 б	28	26	2		16		62	100	81,4
5в	20	20			13		65	100	82,2
6а	27	27			12		44	100	75,2
6б	26	25	1		10	1	40	96	68,2
7 а	29	30		1	17		57	100	74,9
7 б	28	27	1		12		44	100	73,2
8 а	26	26			13		50	100	72,3
8 б	25	27			8	1	30	96	65,1
8в	26	26			11	1	42	96	67,5
9 а	25	25			16		64	100	71,7
9б	26	26			12		46	100	71,3
9в	26	26			15		58	100	67,1
ООО	336	336	4	2	168	3	50	99	72,9
10 а	25	25			10		40	100	69,4
10 б	19	19			11		58	100	74,0
11 а	20	20			15		75	100	78,6
11б	19	19			10		53	100	74,5
СОО	83	83	0	0	46	0	55	100	74,1
школа	702	702	7	5	363	3	57	99,6	76,6

Сравнение показателей по классам по четвертям учебного года (в %)

Таблица2

класс	1 ч		2 чет		3		4		год	
	КЗ	УО	КЗ	УО	КЗ	УО	КЗ	УО	КЗ	УО
Первые классы не оцениваются										
2а	56,67	100,00	56,7	100,0	63	100	57	100	63	100
2а	82,76	100,00	85,7	100,0	82	100	82	100	82	100
3а	80,77	100,00	69,2	100,0	73	100	73	100	85	100
3б	77,78	100,00	77,8	100,0	81	100	67	100	81	100

3В	52,63	100,00	52,6	100,0	74	100	63	100	74	100
4а	60,71	100,00	57,1	100,0	56	96	67	100	67	100
4б	51,72	100,00	65,5	100,0	38	100	59	100	55	100
4В	40,74	100,00	59,3	100,0	56	100	44	100	56	100
НОО	63,26	100,00	65,9	100,0	65	100	64	100	70	100
5 а	54,17	100,00	48,0	100,0	44	100	52	100	52	100
5 б	60,71	100,00	46,4	100,0	62	100	46	100	62	100
5В	50,00	100,00	55,0	95,0	55	100	60	100	65	100
6а	40,74	96,30	40,7	100,0	44	100	41	100	44	100
6б	30,77	100,00	20,0	96,0	16	96	24	96	40	96
7 а	41,38	89,66	44,8	100,0	48	100	43	100	57	100
7 б	32,14	96,43	28,6	100,0	36	89	33	100	44	100
8 а	38,46	96,15	42,3	96,2	31	96	27	100	50	100
8 б	24,00	88,00	32,0	88,0	32	80	32	96	30	96
8В	26,92	92,31	26,9	92,3	27	92	35	96	42	96
9 а	32,00	96,00	52,0	96,0	52	100	44	100	64	100
9б	38,46	100,00	34,6	100,0	46	100	42	100	46	100
9В	34,62	96,15	42,3	96,2	38	92	38	100	58	100
ООО	38,69	96,13	39,3	97,0	41	96	40	99	50	99,7
10 а			28,0	100,0			32	100	40	100
10 б			47,4	100,0			53	100	58	100
11 а			75,0	100,0			75	100	75	100
11б			63,2	100,0			37	100	53	100
СОО			51,8	100,0			48	100	55	100
школа	48,28	97,91	49,9	98,6	50	98	49	100	57	99,7

Результаты обучения по классам 2018-2019 учебный год

Таблица 3

НОО			
	КЗ	Ср. бал	СОУ
2а	63,3	4	83,2
2б	82,1	4,7	88,5
3а	84,6	4,6	85,4
3б	81,5	4,6	85,2
3В	73,7	4,4	77,9
4а	66,7	4,5	81,3
4б	55,2	4,4	79,2
4В	55,6	4,3	76,6
	70,3	4,5	82,1

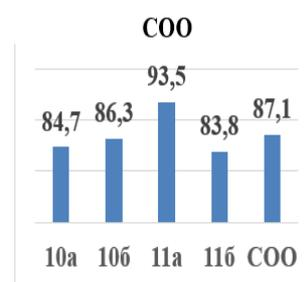
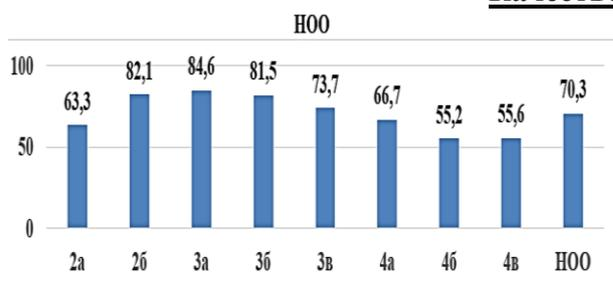
УО по НОО – 100%

ООО				
	КЗ	УО	Ср.бал	СОУ
5а	80,0	100,0	4,3	77,9
5б	91,6	100,0	4,5	81,4
5В	90,9	100,0	4,5	82,2
6а	86,1	100,0	4,3	75,2
6б	78,7	99,8	4,1	68,2
7а	82,9	100,0	4,3	74,9
7б	80,4	100,0	4,2	73,2
8а	83,6	100,0	4,2	72,3
8В	62,0	99,2	4,0	65,1
8В	73,6	99,8	4,1	67,5
9а	83,5	100,0	4,2	71,7
9б	79,1	100,0	4,2	71,3
9В	76,4	100,0	4,0	67,1
	80,7	99,9	4,2	72,9

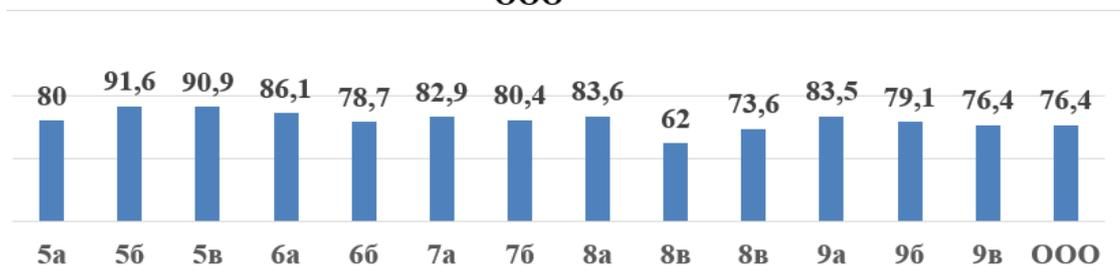
СОО			
	КЗ	Ср. бал	СОУ
10а	84,7	4,1	69,4
10б	86,3	4,2	74,0
11а	93,5	4,4	79,2
11б	83,8	4,1	71,6
	87,1	4,2	73,6
школа	79,4	4,3	76,2

УО по СОО – 100%

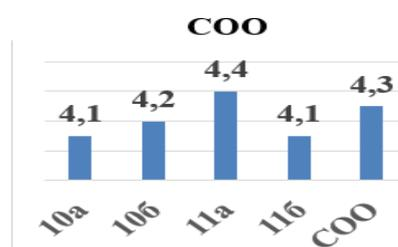
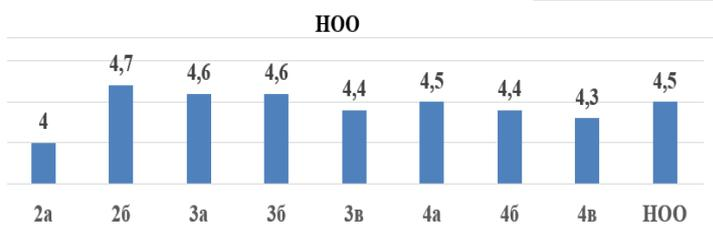
Качество знаний



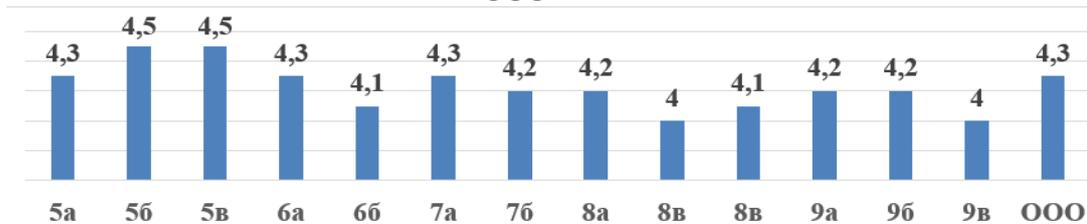
ООО



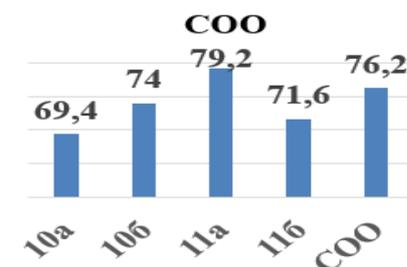
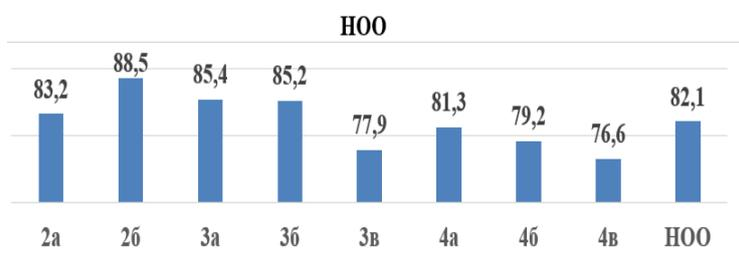
Средний балл



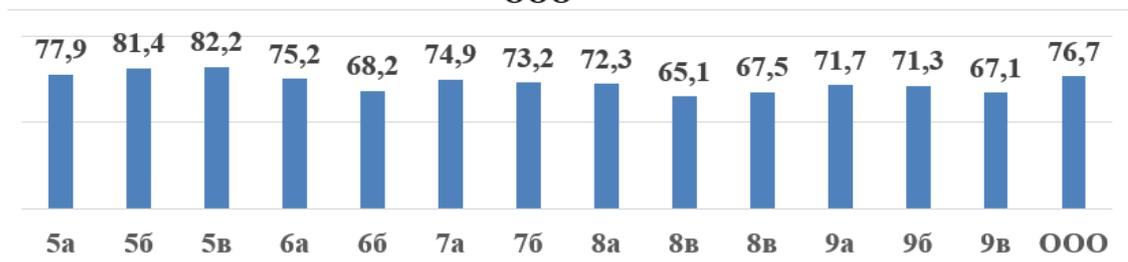
ООО



СОУ



ООО



Сравнение показателей за три года по классам

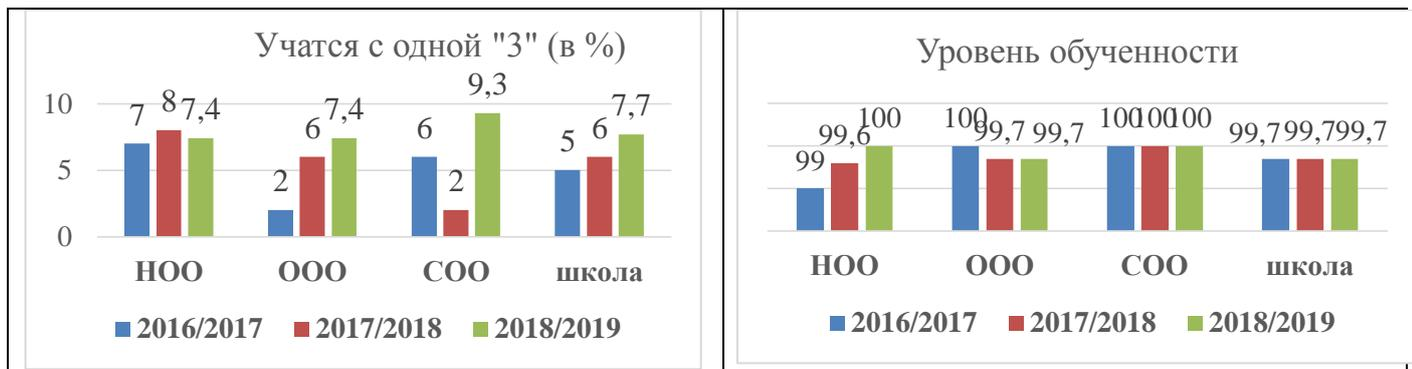
Класс	Уровень обученности %				Качество знаний %				Средний балл				СОУ
	2015-2016	2016-2017	2017-2018	2018-2019	2015-2016	2016-2017	2017-2018	2018-2019	2015-2016	2016-2017	2017-2018	2018-2019	2018-2019
1а				-				-				-	
1б				-				-				-	
1в				-				-				-	
- /1а/2а			100	100			81	63			4,6	4,5	83,2
- /1б/2б			100	100			81	82			4,6	4,7	88,5
- /1а/2а/3а			100	100			61	85			4,5	4,6	85,4
- /1б/2б/3б		100	100	100			43	81,5			4,3	4,6	85,2
- /1в/2в/3в		100	100	100			63	73,7			4,3	4,4	77,9
1а/2а/3а/4а		100	100	100		71	62	81		4,5	4,6	4,6	81,3
1б/2б/3б/4б		97	100	100		48	67	74		4,2	4,3	4,4	79,2
1в/2в/3в/4в		100	96	100		64	57	67		4,4	4,3	4,3	82,1
2а/3а/4а/5а	100	100	100	100	46	54	62	52	4,5	4,4	4,4	4,3	77,9
2б/3б/4б/5б	100	100	100	100	78	67	67	62	4,6	4,6	4,5	4,5	81,4
2в/3в/4в/5в	100	100	100	100	65	65	57	65	4,6	4,6	4,5	4,5	82,2
3а/4а/5а/6а	100	100	100	100	65	62	54	44	4,5	4,5	4,4	4,3	75,2
3б/4б/5б/6б	100	97	100	96	54	57	26	40	4,4	4,4	4,1	4,1	68,2
4а/5а/6а/7а	100	100	100	100	56	77	64	57	4,4	4,5	4,5	4,3	74,9
4б/5б/6б/7б	100	100	100	100	73	52	45	44	4,5	4,4	4,3	4,2	73,2
5а/6а/7а/8а	100	100	100	100	60	61	33	50	4,4	4,3	4,1	4,2	72,3
5б/6б/7б/8б	100	100	96	96	26	32	21	30	4,1	4,1	3,9	4,0	65,1
5в/6в/7в/8в	100	100	100	96	46	43	31	42	4,3	4,1	4,1	4,1	67,5
6а/7а/8а/9а	100	100	100	100	52	54	52	64	4,3	4,2	4,2	4,2	71,7
6б/7б/8б/9б	100	100	100	100	48	41	42	46	4,4	4,2	4,1	4,2	71,3
6в/7в/8в/9в	100	100	100	100	60	62	54	58	4,3	4,2	4,1	4,0	67,1
7б/8б/9б/10а	100	100	100	100	33	39	29	40	4,1	4,1	3,9	4,1	69,4
7в/8в/9в/10б	100	100	100	100	40	46	46	58	4,1	4,1	4,0	4,2	74,0
8а/9а/10а/11а	100	100	100	100	57	56	62	75	4,3	4,2	4,3	4,4	78,6
8б/9б/10б/11б	96	100	100	100	28	36	65	53	3,8	3,8	4,2	4,1	74,5

Цветом выделены классы сохранившие или улучшившие показатели предыдущего учебного года

Сравнение показателей за три года по уровням обучения

	качество знаний			на «5»			с одной «3»			неуспевающие			уровень обученности		
	2017	2018	2019	2017	2018	2019	2017	2018	2019	2017	2018	2019	2017	2018	2019
НОО	61	64	70	7	12,4	12,3	7	10	7,4	1	0,4	0	99	99,6	100
ООО	49	40	50	5	7,1	7,1	2	6	7,4	0	0,3	0,3	100	99,7	99,7
СОО	36	52	55	2	7,2	7,2	6	2	9,3	0	0	0	100	100	100
школа	49	50	57	6	9,2	9,2	5	7	7,7	0,3	0,3	0,3	99,7	99,7	99,7





Сравнение уровня обученности и качества знаний выпускников НОО, ООО, СОО по школам Медвежьегорского района

ОУ	4 класс		5 класс		9 класс		11 класс		Вся школа	
	УО %	КЗ%	УО%	КЗ%	УО	КЗ	УО	КЗ	УО%	КЗ%
Медвежьегорская СОШ № 1	100	59,3	100	59,7	100	56	100	64,4	100	57
Среднее по району	99,7	45,3	99,6	33,8	99,4	32,9	100,0	63,8	99,1	41,4

Результаты обучения по предметам (по школе – ООО и СОУ) 2018-2019 уч.год

Предмет	КЗ	УО	Ср.бал	СОУ
Русский язык	68,5	99,8	3,8	60,5
Литература	83,4	99,8	4,2	72,3
Иностранный язык	75,3	100,0	4,0	66,8
Математика	63,6	99,8	3,8	59,1
История	76,9	99,8	4,1	68,2
Обществознание	80,1	100,0	4,1	70,1
право	98,0	100,0	4,7	89,5
экономика	98,0	100,0	4,6	87,4
География	77,6	100,0	4,0	67,1
Физика	69,2	99,7	3,9	61,1
астрономия	84,7	100,0	3,9	62,6
Химия	82,3	100,0	4,0	65,6
Биология	84,8	100,0	4,1	70,0
Информатика	83,2	95,7	4,0	69,3
Моя Карелия	89,3	100,0	4,5	81,1
Музыка	100,0	100,0	5,0	98,5
ОБЖ	100,0	100,0	4,9	97,7
технология	98,8	100,0	4,8	94,0
Физ-ра	95,8	100,0	4,6	85,9
интел	96,0	100,0	4,6	85,3
Среднее по школе	85,3	99,7	4,3	75,6

Сравнение итогов обучения за три учебных года 2016-2017, 2017-2018, 2019-2020 учебный годы показывает, что в средней школе по качеству знаний, среднему баллу, СОУ вырос результат по предметам: русский язык, литература, английский язык, математика, информатика, история, обществознание, география, химия, биология, ОБЖ, физическая культура. В основной школе качество знаний повысилось по предметам: математика, физика, химия, обществознание, технология.

СОУ – это совокупность определенных ЗУНов, усвоенных учащимися.

Сравнение итогов успеваемости по предметам за три учебных года

Основная школа

ООО	КЗ			УО			Ср.балл			СОУ		
	2016-17	2017-18	2018-19	2016-17	2017-18	2018-19	2016-17	2017-18	2018-19	2016-17	2017-18	2018-19
Русский язык	59,9	59,8	59,0	100,0	99,7	99,7	3,7	3,7	4,3	56,1	57,7	59,0
Литература	76,3	73,6	72,3	100,0	99,7	99,7	4,1	4,1	4,2	69,7	68,8	72,3
Английский	59,6	65,2	62,1	99,7	100,0	100	3,8	3,8	3,9	58,9	60,0	62,1
Математика	55,2	55,2	57,8	100,0	100,0	99,7	3,7	3,7	3,7	57,6	56,6	57,0
История	68,8	75,3	73,1	100,0	100,0	99,7	3,9	3,9	4,0	63,3	64,0	66,5
Обществознание	73,1	74,2	79,2	99,7	100,0	100	4,0	4,0	4,1	67,0	66,5	70,0
Информатика	80,5	76,9	74,6	100,0	100,0	99,5	4,0	3,9	4,0	64,4	62,3	64,4
География	72,6	72,0	66,1	100,0	100,0	100	4,0	4,0	4,0	66,6	66,2	65,3
Физика	57,7	62,8	73,0	100,0	100,0	99,5	3,7	3,8	3,8	56,8	58,3	59,1
Химия	63,2	66,4	79,7	100,0	100,0	100	3,8	3,8	3,9	58,6	60,3	60,9
Биология	79,9	73,5	57,8	100,0	100,0	100	4,1	4,0	4,1	68,3	67,0	67,9
Музыка	100,0	100,0	100,0	100,0	100,0	100	5,0	5,0	5	98,8	98,8	97,7
ОБЖ	100,0	100,0	100,0	100,0	100,0	100	4,8	5,0	4,9	93,5	100,0	96,2
Физ.культура	93,9	94,2	92,8	100,0	100,0	100	4,4	4,5	4,5	80,1	82,0	82,6
Технология	97,9	95,8	98,8	100,0	100,0	100	4,8	4,8	4,8	92,5	91,7	94,0
Интел	92,6	100,0	96,0	100,0	100,0	100	4,5	4,7	4,6	82,9	84,9	85,3
ОИД	68,0	78,9		100,0	100,0		4,0	4,0		66,6	62,8	

Средняя школа

СОО	КЗ			УО			Ср.балл			СОУ		
	2016-17	2017-18	2018-19	2016-17	2017-18	2018-19	2016-17	2017-18	2018-19	2016-17	2017-18	2018-19
Русский язык	71,2	69,2	80,5	100,0	100,0	100,0	3,8	3,8	4,0	58,2	58,7	65,2
Литература	73,2	73,7	88,6	100,0	98,3	100,0	3,8	4,0	4,2	60,1	64,8	72,5
Английский (б)	85,3	63,5	73,5	100,0	100,0	100,0	4,0	3,8	3,9	65,2	58,5	63,2
Английский (пр)	-	100,0		100,0	100,0	100,0	-	4,1		-	68,0	
Математика	53,3	71,0	78,7	100,0	100,0	100,0	3,6	3,9	4,0	54,9	61,7	64,6
Информатика	95,7	96,7	99,0	100,0	100,0	100,0	4,2	4,5	4,6	72,9	81,7	85,1
История	56,9	78,3	86,7	100,0	100,0	100,0	3,6	4,2	4,2	53,5	71,8	72,7
Обществознание	67,9	76,5	82,4	100,0	98,8	100,0	3,7	4,0	4,1	56,7	67,5	70,3
Право			98,0			100,0			4,7			89,5

Экономика			98,0			100,0			4,6			87,4
География	71,8	77,9	90,3	100,0	100,0	100,0	3,9	4,1	4,3	61,6	70,0	75,1
Физика	64,6	85,3	74,3	100,0	100,0	100,0	3,7	4,1	3,9	54,9	69,6	64,2
Химия	73,2	79,2	95,9	100,0	100,0	100,0	3,9	4,1	4,2	61,1	68,9	70,3
Биология	79,9	86,7	91,6	100,0	100,0	100,0	4,1	4,2	4,3	68,8	72,1	74,6
ОБЖ	100,0	100,0	100,0	100,0	100,0	100,0	5,0	4,8	5,0	99,3	94,6	100
Физ.культура	100,0	97,9	98,7	100,0	100,0	100,0	4,6	4,6	4,8	86,1	84,9	93,3
Технология	100,0	95,8		100,0	100,0		5,0	4,8		100,0	91,7	93,3
ОИД	-	97,5		-	97,5		-	4,5		-	82,8	
Астрономия	-	90,2	84,7	-	100,0	100,0	-	4,2	3,9	-	73,4	





Средняя школа СОУ

■ 2016-2017 ■ 2017-2018 ■ 2018-2019

